



S78视频 workflow：电商商品混剪视频（带音乐解说）

 **必备：**本文是米核AI的 workflow，点击下面邀请链接注册米核AI官网，获得执行米核 workflow 必备Key，同时也具备了体验VIP会员权限，可下载官网体验90+ workflow 代码包和800精调提示词，七天内下载有效。

直接点击注册： miheai.com/s/14457

另附激活码用于普通账号： [@米核AI官网体验VIP激活码](#)

可联系李叔出示个人中心ID，获取官网所有 workflow 中任何几个，及所有体验 workflow 代码包，可答疑。

 **使用说明：**按照下方教程安装代码包到扣子官方平台上运行。无基础者请先阅读下面的必读教程。视频类型的工作流，在运行结束后，还需要使用剪映小助手软件下载素材草稿，然后用剪映软件导出视频。

一、代码包及使用说明

1、必读：点击查阅下面教程（基础较弱必读）

[📖 智能体基础讲解及扣子 workflow 代码导入方法](#)

[📖 米核API Key获取方法及剪映小助手使用](#)

2、 workflow 代码导入包

- 扣子 workflow 是在官方扣子平台 coze.cn 中运行，代码建议使用导入的方式安装，参见上面的教程。
- 由于代码比较复杂，不适合新手用复制的方式进行安装，容易出现各种问题，因此建议使用提供的导入包一键导入，若需要使用免费的代码复制方式安装请自行搜索教程研究解决。下面的zip代码包文件，**点击下载**，不需要解压缩（官方加密的打不开），直接完整的导入到扣子资源库即可使用，具体操作见上方教程。



Workflow-S78yijianhunjian-draft-
1176.zip
5.28KB



(本工作流的插件无需Key，都是免费使用的)

附-工作流代码（自行选择复制使用）：

[📖 米核复制工作流代码方法视频讲解](#)

```

{"type":"coze-workflow-clipboard-data","source":{"workflowId":"7526812414803197988","flowMode":0,"spaceId":"7501590714539704354","isDouyin":false,"host":"www.coze.cn"},"json":{"nodes":[{"id":"178985","type":"28","meta":{"position":{"x":1037.561452455272,"y":-293.76198771334634},"canvasPosition":{"x":1036.4349532185083,"y":98.39940202304436},"data":{"inputs":{"batchSize":{"type":"integer","value":{"type":"literal","content":"100"}},concurrentSize":{"type":"integer","value":{"type":"literal","content":1,"rawMeta":{"type":2}}},inputParameters":{"name":"input","input":{"type":"list","schema":{"type":"string"},"value":{"type":"ref","content":{"source":"block-output","blockID":"147864","name":"Group1"},"rawMeta":{"type":99}}}}},nodeMeta":{"description":"访问【miheai.com】开源平台; 获取更多工作流创意源码","icon":"https://lf3-static.bytednsdoc.com/obj/eden-cn/dvsmryvd_avi_dvsm/ljhWZthlaukjlkulzlp/icon/icon-Batch-v2.jpg","mainColor":"#00B2B2","subTitle":"批处理","title":"5号经理:批处理"},"outputs":[{"name":"mp3","input":{"type":"list","schema":{"type":"string"},"value":{"type":"ref","content":{"source":"block-output","blockID":"1178320","name":"data.link"},"rawMeta":{"type":1}}}],blocks":[{"id":"1178320","type":"4","meta":{"position":{"x":0,"y":100},"data":{"nodeMeta":{"description":"根据音色和文本合成音频","icon":"https://p9-flow-product-sign.byteimg.com/tos-cn-i-13w3uml6bg/874cbe380bc145a7ba9c02a7948d4087?tp1v-13w3uml6bg-resize:128:128,image?rk3s=2e2596fd&x-expire=1754670579&x-signature=H%2BW HFzbEpYyp%2F2lSyEIRAEKisPg%3D"},"subtitle":"语音合成:speech_synthesis","title":"5号员工:语音合成"},"inputs":{"apiParam":{"input":{"type":"string","value":{"content":"7426655854067367946"},"rawMeta":{"type":1,"type":"literal"},"name":"apiID"},"input":{"type":"string","value":{"content":"speech_synthesis"},"rawMeta":{"type":1,"type":"literal"},"name":"apiName"},"input":{"type":"string","value":{"content":"7426655854067351562"},"rawMeta":{"type":1,"type":"literal"},"name":"pluginID"},"input":{"type":"string","value":{"content":"语音合成"},"rawMeta":{"type":1,"type":"literal"},"name":"pluginName"},"input":{"type":"string","value":{"content":"","rawMeta":{"type":1,"type":"literal"},"name":"pluginVersion"},"input":{"type":"string","value":{"content":"","rawMeta":{"type":1,"type":"literal"},"name":"tips"},"input":{"type":"string","value":{"content":"","rawMeta":{"type":1,"type":"literal"},"name":"outDocLink"}},inputParameters":{"name":"text","input":{"type":"string","value":{"type":"ref","content":{"source":"block-output","blockID":"178985","name":"input"},"rawMeta":{"type":1}}},"name":"speed_ratio","input":{"type":"float","value":{"type":"literal","content":1.2,"rawMeta":{"type":4}}},"name":"voice_id","input":{"type":"string","assistType":12,"value":{"type":"literal","content":"7426725529589596187"},"rawMeta":{"fileName":"甜美小源","type":18}}}],settingOnError":{"processType":1,"timeoutMs":180000,"retryTimes":0},"outputs":{"type":"float","name":"code","required":false},"type":"object","name":"data","schema":{"type":"string","name":"link","required":false},"required":false},"type":"string","name":"log_id","required":false},"type":"string","name":"msg","required":false}],"_temp":{"bounds":{"x":856.4349532185083,"y":198.39940202304436,"width":360,"height":112.2},"externalData":{"icon":"https://lf3-appstore-sign.oceancloudapi.com/ocean-cloud-tos/plugin_icon/372098605791453_1729153029627658847_7vpeyBUsGn.jpeg?lk3s=cd508e2b&x-expire=1755346861&x-signature=BD%2FQNLcioYH%2FFwaygDnHetRTpN4%3D"},"apiName":"speech_synthesis","pluginID":"7426655854067351562","pluginProductStatus":1,"pluginProductUnlistType":0,"pluginType":1,"spaceID":"7315016311652941851","inputs":{"assistType":12,"description":"voice_id","input":{"name":"voice_id","required":false,"type":"string"},"description":"语音语种,非必填,参考https://bytedance.larkoffice.com/docx/WdDOdiB1BoRyBNxlXWcn0n3nLc","input":{"name":"language","required":false,"type":"string"},"defaultValue":"爽快思思/Skye","description":"音色ID,默认为爽快思思/Skye,详细音色列表参考https://bytedance.larkoffice.com/docx/WdDOdiB1BoRyBNxlXWcn0n3nLc,default value is 爽快思思"}

```

 yijianhunjian.txt

二、视频效果

工作流视频样例

三、开始节点说明

bgbgm 音乐类型（例如输入“带货音乐”这几个字，工作流会自动搜索配置音乐）

number 数量（有几个素材就输入几）

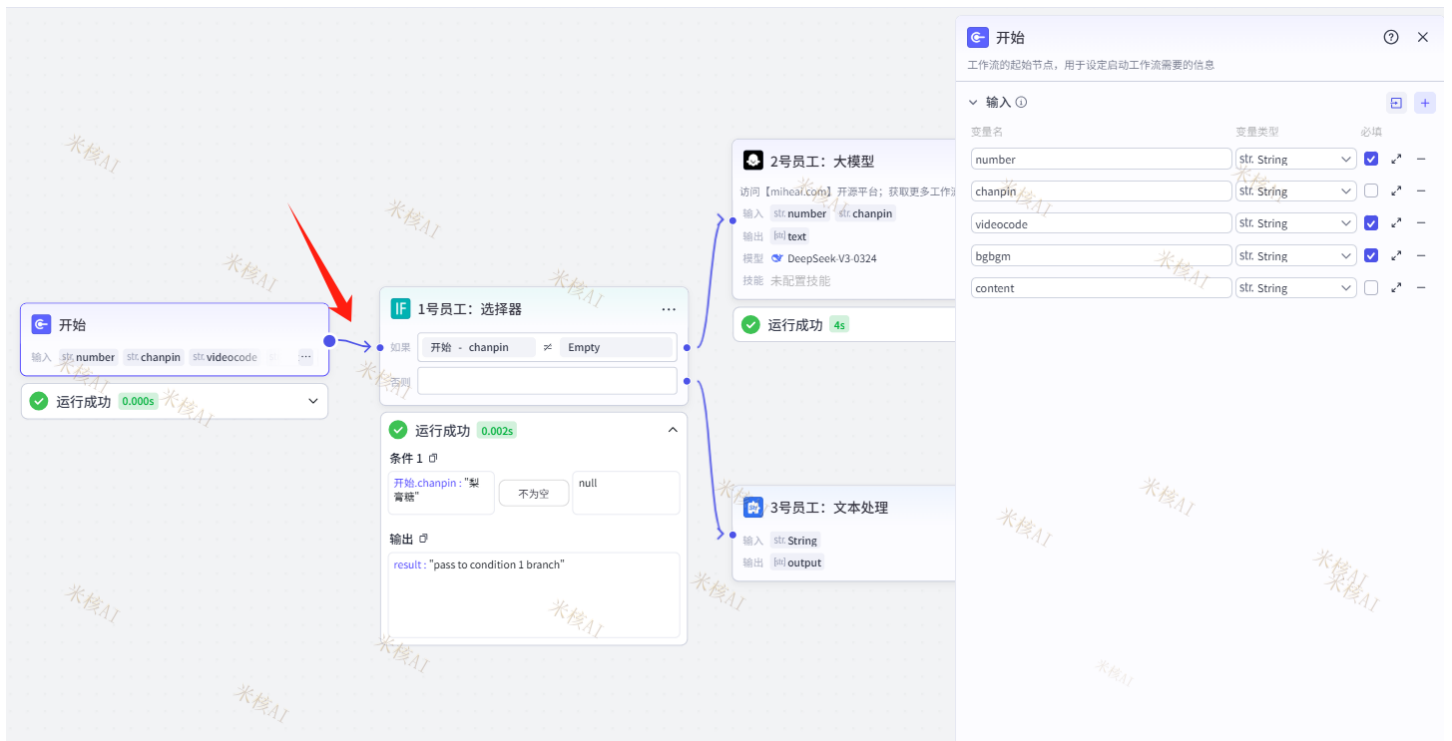
videocode 米核剪映小助手生成的 videocode。获得方式参见工具说明 [👁 米核剪映小助手使用-混剪配置](#)。**chanpin** 产品（例如输入“梨膏糖”这几个字）

content 文案内容（非必填）

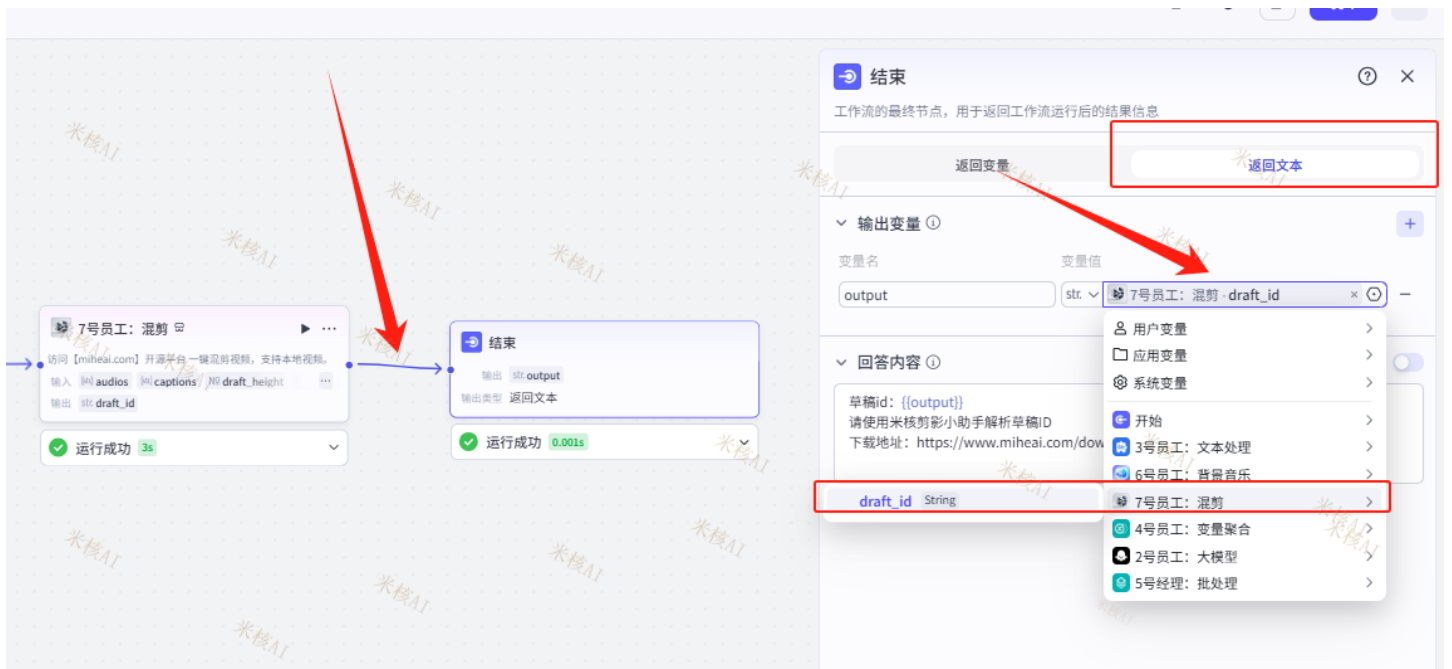
文案内容示例 段落数量要和分镜数量匹配

代码块

```
1  喝茶一定要喝让自己舒服的茶跟生活一样，
2  要时刻提醒自己，
3  多跟舒服的人在一起。
4  因为跟舒服的人在一起叫养生，
5  和漂亮的人在一起叫养眼，
6  和聪明的人在一起叫养脑，
7  和有趣的人在一起叫养心。
8  所以，和谁在一起舒服，
9  就跟谁在一起，
10 累了就躲远一点，
11 自己泡杯茶，
12 取悦别人，远不如讨好自己。
13 指缝太宽，时光太瘦，
14 一辈子很短，一定要让自己舒服。
```



四、结束节点说明



结束节点选择 返回文本。

并在回答内容添加如下

代码块

- 1 草稿id: {{output}}
- 2 请使用米核剪映小助手解析草稿ID
- 3 下载地址: <https://www.miheai.com/download.html>

五、试运行案例

试运行

19s | 690 Tokens 查看日志

✕

可用测试集

测试集

试运行输入

JSON模式

AI 补全

bgbgm

String

带货音乐

chanpin

String

梨膏糖

content

String

number

String

9

videocode

String

XHwld2ZzbyU9JUI9W1tkaH1iW1vvolHupZbgs6fhmpdbW+6cre+BiOGlr1tbNilqdzMLKyVpaHALPTYwMjUwMjl3PzM/MjF6K3wld2ZzbyU9JUI9W1tkaH1iW1vvolHupZbgs6fhmpdbW+6cre+BiOGlr1tbNSlqdzMLKyVpaHALPTYwMjUwMjl3PzM/MjB6K3wld2ZzbyU9JUI9W1tkaH1iW1vvolHupZbgs6fhmpdbW+6cre+BiOGlr1tbNClqdzMLKyVpaHALPTYwMjUwMjl3PzM/Mj96K3wld2ZzbyU9JUI9W1tkaH1iW1vvolHupZbgs6fhmpdbW+6c

☐

将本次运行输入保存为测试集或手动创建

运行结果

输出变量

output: "c77b5044-7304-4631-95eb-30e1b00ba74f"

回答内容




"草稿id: c77b5044-7304-4631-95eb-30e1b00ba74f\n请使用米核剪影小助手解析草稿ID\n下载地址: https://www.miheai.com/download.html"

运行结果的输出变量，是一个素材草稿ID，需要使用剪映小助手下载到本地，然后用剪映软件打开，具体参见上方的教程。

米核剪映小助手-混剪配置

飞书：[米核剪映小助手使用-混剪配置](#)

混剪提供了两套视频素材，放到了网盘中可以自取，网盘链接参见下面的开源资料。

<input type="checkbox"/> 文件名 	大小
 雪膏梨-素材.zip	44.01MB
 饮料-素材.zip	41.00MB



咨询 **微李叔 2602966618** 软件开发经验丰富。欢迎咨询！

赠送资料：

米核开源资料 [📖米核AI李叔 · 智能体开源资料](#)

米核最新扣子 workflow [📖米核最新扣子 workflow 名单列表](#)