



S92视频工作流：女生心眼里训练

 **必备：**本文是米核AI的工作流，点击下面邀请链接注册米核AI官网，获得执行米核工作流**必备Key**，同时也具备了体验VIP会员权限，可下载官网体验90+工作流代码包和800精调提示词，七天内下载有效。

直接点击注册： miheai.com/s/14457

另附激活码用于普通账号： [📧 米核AI官网体验VIP激活码](#)

可联系李叔出示个人中心ID，获取官网所有工作流中任何几个，及所有体验工作流代码包，可答疑。

 **使用说明：**按照下方教程安装代码包到扣子官方平台上运行。无基础者请先阅读下面的必读教程。视频类型的工作流，在运行结束后，还需要使用剪映小助手软件下载素材草稿，然后用剪映软件导出视频。

1、必读：点击查阅下面教程

[📖 智能体基础讲解及扣子工作流代码导入方法](#)

[📖 米核API Key获取方法及剪映小助手使用](#)

2、工作流代码导入包

- 扣子工作流是在官方扣子平台 coze.cn 中运行，代码建议使用导入的方式安装，参见上面的教程。
- 由于代码比较复杂，不适合新手用复制的方式进行安装，容易出现各种问题，因此建议使用提供的导入包一键导入，若需要使用免费的代码复制方式安装请自行搜索教程研究解决。下面的zip代码包文件，[点击下载](#)，不需要解压缩，直接完整的导入到扣子资源库即可使用，具体操作见上方教程。



Workflow-S92_xinyanzi-draft-
8358.zip
31.59KB



工作流都经过了测试，没有任何问题，按照说明细心操作都能成功。

配置完毕后，点击“试运行”按钮执行工作流。

若想要进一步学习，则需要加入米核AI社系统学习和答疑。

效果



女生心眼子训练

开始节点

参数的说明：

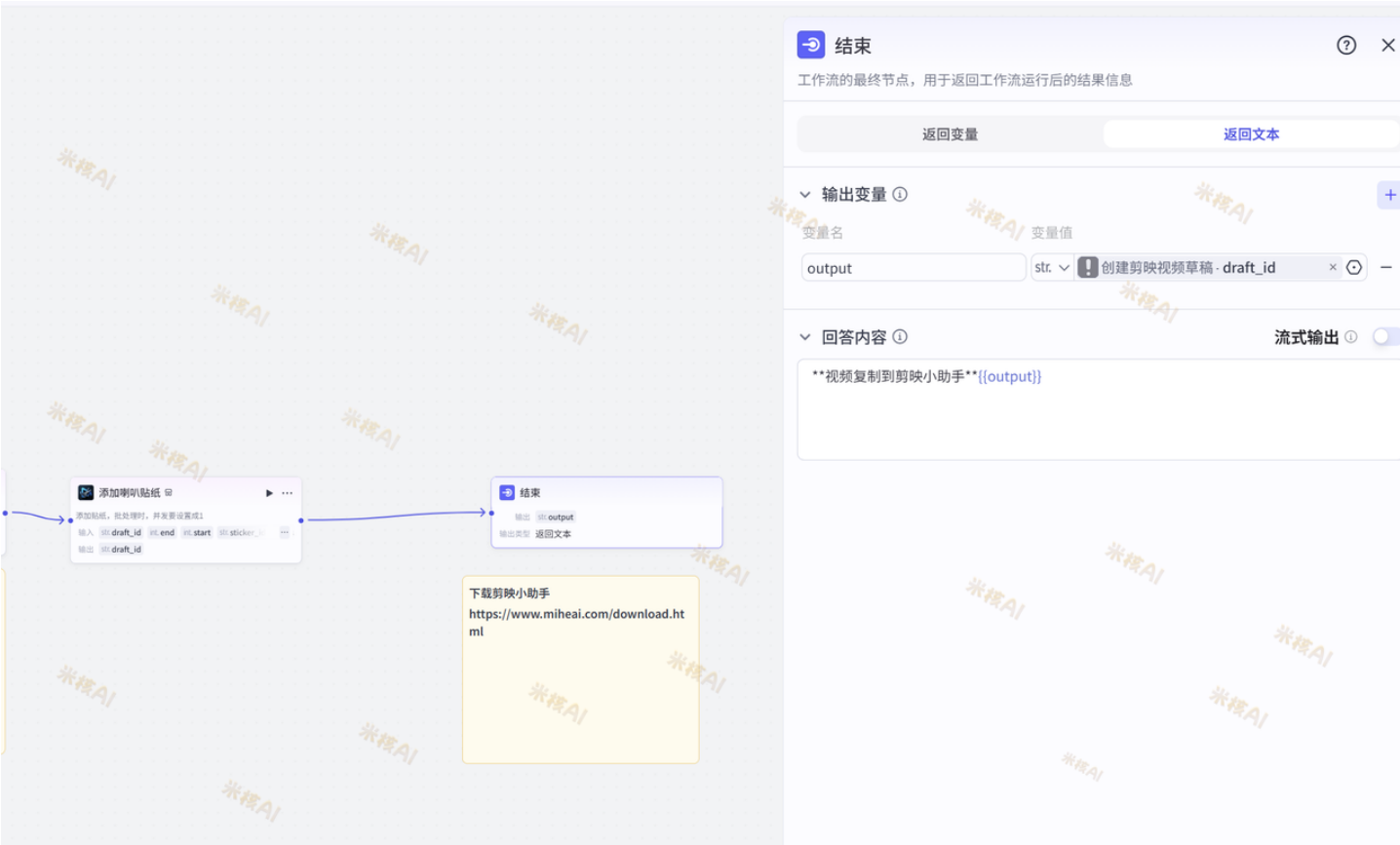
number：第几天举例：第一天

khwenan：自定义文案

scene：场景描述【系统按照场景自动生成文案】举例：如何反击欺负你的人

mihe_key：米核API Key [直接点击获取Key：miheai.com/s/14457](https://miheai.com/s/14457)

结束节点



试运行案例

试运行

查看日志

×

可用测试集 ⓘ

测试集

试运行输入

JSON模式

AI 补全

number* String

第几天举例：第一天

第一天

khwenan String

自定义文案


scene String

场景描述【系统按照场景自动生成文案】举例：如何反击欺负你的人

如何反击欺负你的人

☐ 将本次运行输入保存为测试集或手动创建

运行结果的输出变量，是一个素材草稿ID，需要使用剪映小助手下载到本地，然后用剪映软件打开，具体参见上方教程。

 咨询 **微李叔 2602966618** 软件研发经验丰富。欢迎咨询！

- 赠送资料：
- [米核开源资料](#) [米核AI李叔 · 智能体开源资料](#)
- [米核最新扣子 workflow](#) [米核最新扣子 workflow 名单列表](#)